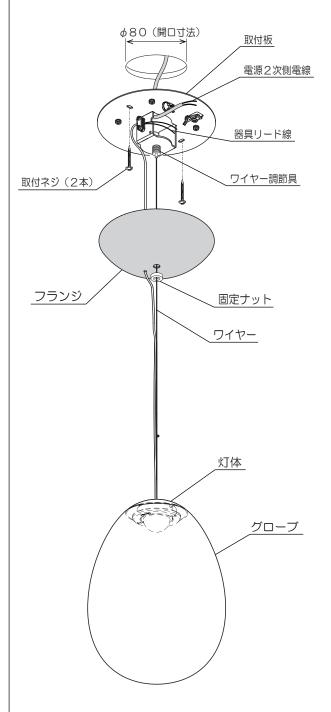


STELLAR NEBULA 22/30/40

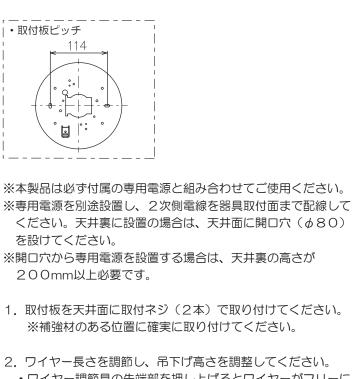
Xレースウェイへの取付

部品名称と取付方法

※図は器具の一部を省略、簡略化したものです。



定格表

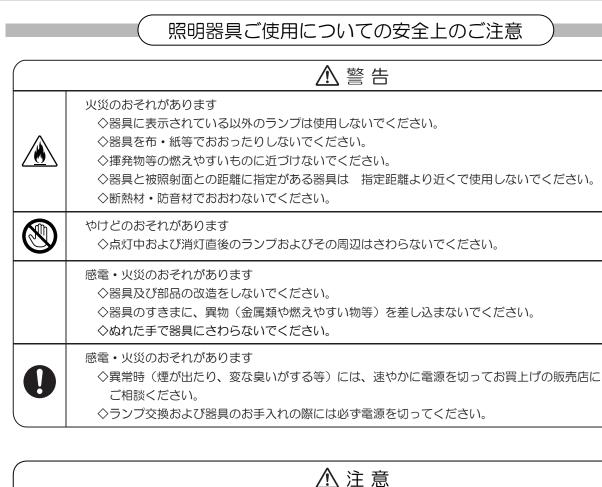


- 2. ワイヤー長さを調節し、吊下げ高さを調整してください。 ・ワイヤー調節具の先端部を押し上げるとワイヤーがフリーに なりますので、任意の長さに調節してください。 ※ワイヤー長さ調節時は必ず灯体部分を保持してください。
- 3. 器具リード線と電源2次側線を結線してください。 ※極性(+/-)に注意して結線してください。
- 4. フランジを押し上げて取付板にセットし、固定ナットを締め付けて ください。 ※配線をはさみ込まないように注意してください。
- 5. 電源を入れて点灯確認を行なってください。
- ●使用時のご注意
- ・ガラスの表面は特殊加工が施されていますので、お手入れの 際は洗剤を使用しないでください。
- 傷つきやすいため、 やわらかい布をご使用ください。



品番	色種	光源	定格電圧 周波数	消費電力	町	専用電源
0152010A		LED 3000K 9W (交換不可)	AC100~ 200V 50/60Hz	11W	2.6 k g	OTi35/100-242/800DIM-500 (OSRAM製)
0152020A		LED 3000K 1 8W (交換不可)		20W	3.0 k g	
0152030A		LED 3000K 25W (交換不可)		28W	5.5 k g	OTi35/100-242/800DIM-700 (OSRAM製)

本品の規格および外観は改良のため予告なしに変更することがあります。あらかじめご了承ください。



◇器具の近くに温度の高くなるストーブや発熱体を置かないようにしてください。器具の変形や火災の原因となります。 ◇器具を無理に回転させたり、振動や衝撃を加えたりしないでください。器具落下によるけがの原因となります。 ◇器具に水をかけたり、水中につけたりしないでください。感電、火災の原因となります。 ◇ランプ交換の際は本体表示および取扱説明書に従い、指定されたランプを使用してください。指定以外のランプを 使用すると、火災の原因となります。 ◇器具の使用環境温度は5~35℃、湿度85%以下の環境でご使用ください。高温、高湿度の環境で使用すると 火災の原因となります。 ◇明るく安全に使用していただくために、器具を定期的に(6ケ月に1回程度)清掃、点検してください。 ・器具のネジや部品のゆるみがないか、損傷、脱落、コードの痛みがないかお調べください。 ・プラグ付器具は、プラグやコンセントまわりのゴミやほこりを乾いたやわらかい布で取り除いてください。 ◇3~5年に1回は、電気工事店等の専門家による点検を実施していただき、不具合がありましたら交換ください。 ◇照明器具には寿命があります。設置後およそ8~10年経過しますと外観に異常が無くても内部の劣化は 進行しています。必ず点検・交換をしてください。 点検せずに長時間使い続けると感電・火災・発熱・性能劣化のおそれがあります。 (使用条件は周囲温度30℃、1日10時間点灯、年間3,000時間点灯。JISC8105-1解説による) ◇周囲温度が高い場合、連続点灯時間が長い場合は寿命が短くなります。