## ⚠ 注意

- ◇器具の近くに温度の高くなるストーブや発熱体を置かないようにしてください。器具の変形や火災の原因となります。
- ◇器具に水をかけたり、水中につけたりしないでください。感電、火災の原因となります。
- ◇器具を無理に回転させたり、振動や衝撃を加えたりしないでください。器具落下によるけがの原因となります。
- ◇器具の可動範囲を超えて無理に操作しないでください。不備がありますと、器具破損・落下の原因となります。
- ◇ランプ交換の際は本体表示および取扱説明書に従い、指定されたランプを使用してください。指定以外のランプを使用すると、火災の原因となります。
- ◇器具の使用環境温度は5~35℃、湿度85%以下の環境でご使用ください。高温、高湿度の環境で使用すると 火災の原因となります。
- ◇明るく安全に使用していただくために、器具を定期的に(6ケ月に1回程度)清掃、点検してください。
- ・器具のネジや部品のゆるみがないか、損傷、脱落、コードの痛みがないかお調べください。
- ・プラグ付器具は、プラグやコンセントまわりのゴミやほこりを乾いたやわらかい布で取り除いてください。
- ◇3~5年に1回は、電気工事店等の専門家による点検を実施していただき、不具合がありましたら交換ください。
- ◇照明器具には寿命があります。設置後およそ8~10年経過しますと外観に異常が無くても内部の劣化は 進行しています。必ず点検・交換をしてください。

点検せずに長時間使い続けると感電・火災・発熱・性能劣化のおそれがあります。

(使用条件は周囲温度30℃、1日10時間点灯、年間3,000時間点灯。JIS С8105-1解説による)

◇周囲温度が高い場合、連続点灯時間が長い場合は寿命が短くなります。

## 保守とお手入れのしかた

### ⚠ 注意

必ず電源を切って行なってください。感電・やけどの原因になります。

- ◇器具のお手入れの際に、ガソリンやシンナー、ベンジン等揮発物で拭いたり、殺虫剤をかけたりしないでください。 変色・破損の原因となります。
- ◇汚れがひどい場合は、やわらかい布を中性洗剤に浸し固くしぼってふき取り、やわらかい布で乾拭きしてください。
- ◇金属磨き、サンドペーパー等は器具を痛めますので使用しないでください。
- ◇ガラス、陶器類はこわれやすい材料です。乱暴に扱わないでください。
- ◇引きひも付きの器具は、引きひもをゆっくり操作してください。急に引っ張ったり、はじいたりしないでください。
- ◇LEDの光色・明るさには若干の個体差があります。 あらかじめご了承ください。

また、周囲環境(温度)により、ランプの保護機能が働き、照度が落ちる場合があります。

◇明るく安全に使用していただくために、器具を定期的に(6か月に1回程度)清掃、点検してください。



お読みになりましたら、この取扱説明書は、いつでも見られる所に、大切に保管してください。

## アフターサービスのお問い合わせ

商品に関するご相談およびお問い合わせは、品名、品番をご確認のうえ、お買上げいただきました販売所・工事店へご連絡ください。 部品についてのお問い合わせは「部品名称」のイラストをご参照 ください。

# Artemide

アルテミデ・ジャパン株式会社 〒151-0063 東京都渋谷区富ヶ谷1-41-7 クリサンテ#2013

TEL: 03-5738-7410 FAX: 03-5738-7411 info@artemide.co.jp www.artemide.com

## 取扱説明書

## Artemide

A.39 RECESSED ANGLE TRIM

このたびは、アルテミデの照明器具をお買い上げくださいまして誠にありがとうございます。

この説明書をよくごらんのうえ、正しく取り付け、正しくご使用ください。

お読みになりましたら、この取扱説明書は大切に保管してください。

●電気工事は電気工事店(有資格者)におまかせください。一般の方の工事は法律で禁止されています。

#### 月 次

1ページ: 照明器具の取付(施工)についての安全上のご注意、お願い

2ページ:部品名称と取付方法

3ページ: 定格表、照明器具ご使用についての安全上のご注意

4ページ:保守とお手入れ、アフターサービスのお問い合わせ

## 照明器具の取付(施工)についての安全上のご注意

## ♠ 警告

#### 火災のおそれがあります

- ◇電源接続の際は、取扱説明書の取付方法にしたがって確実に行なってください。
- ◇電気工事は電気設備技術基準及び内線規程にしたがって確実に行なってください。

## 0

#### 落下によるけがのおそれがあります

- ◇取付は取扱説明書の取付方法にしたがって確実に行なってください。
- ◇器具の取付けは、取付場所(天井)の強度を確認し、質量に耐える所に確実に行なってください。 強度が不足している場合は、補強工事をしてから取付けてください。

#### 感電のおそれがあります

- ◇工事が完了するまでは、必ず電源を切っておいてください。
- ◇アース工事が必要な器具は電気設備基準及び内線規程にしたがって確実に行なってください。



#### 火災のおそれがあります

- ◇器具に表示されている以外のランプを使用しないでください。
- ◇器具と被照射面との距離に指定のある器具は、指定距離より近くに取り付けないでください。



#### 落下によるけがのおそれがあります

- ◇不安定な場所や、振動、衝撃の多い場所では使用しないでください。
- ◇傾斜天井や船底天井、及び取付部まわりに極端な突出部のある天井には取り付けないでください。

## 

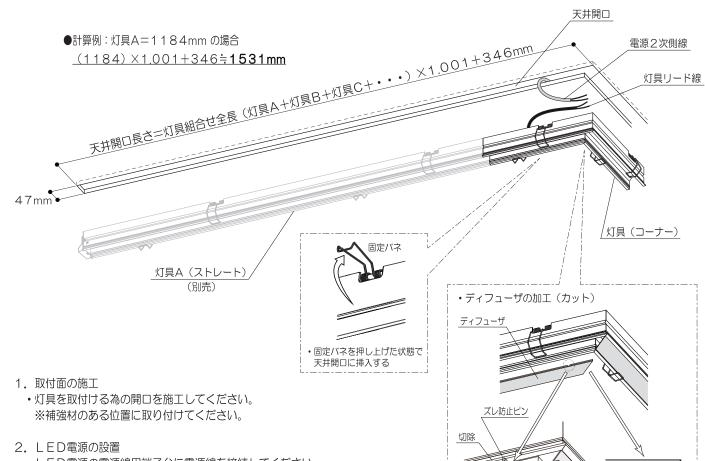
- ◇電気工事は電気工事店(有資格者)におまかせください。一般の方の工事は法律で禁止されています。
- ◇施工は取扱説明書にしたがい確実に行なってください。 施工に不備があると落下・感電・火災の原因となります。
- ◇取付面の壁紙、クロス貼り等の接着剤が十分乾燥してから器具を取り付けてください。
- メッキや塗装の変色や、さびの原因となります。
- ◇表示された電源電圧(定格電圧±6%)以外の電圧で使用しないでください。感電・火災の原因となります。
- ◇器具の使用環境温度は5~35°C、湿度85%以下の場所に設置してください。高温、高湿度の環境で使用すると 火災の原因となります。
- ◇本製品は一般屋内用器具です。風呂場等の湿気や水気の多い場所では使用できません。屋外では使用できません。
- ◇器具を無理に回転させたり、引っ張ったり、振動や衝撃を加えたりしないでください。 器具落下によるけがの原因となります。
- ◇器具を改造しないでください。落下・感電・火災の原因となります。
- ◇グローブ、セード及びランプの着脱は、両手で静かに扱い、取付は確実に行なってください。落下によるけがの 原因となります。

### お願い

電気工事店様へ…工事が終わりましたら、この取扱説明書を、必ずお客様へお渡しください。

## 部品名称と取付方法

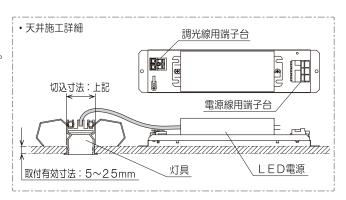
※図は器具の一部を省略、簡略化したものです。



- LED電源の電源線用端子台に電源線を接続してください。
- ・調光線を接続する場合は調光線用端子台に調光信号線を接続してください
- ・接続後、LED電源を天井裏に設置し、2次側電線を開口部から 出しておいてください。

※電源を断熱材・防音材でおおわないでください。

- 3. 灯具リード線と電源2次側線を結線してください。
  ・灯具リード線のコネクタに電源2次側線を接続してください。
  ※極性(+/-) に注意して結線してください。
- 4. 灯具の取付
- ・固定バネを上方向に押し上げ、灯具を天井開口部に挿入してください。 ※電線をはさみ込まないように注意してください。
- 5. 灯具内に装着しているLED保護カバー(黒色)を取り外して ください。
- 6. ディフューザの加工および取付
- ・灯具全長に応じたディフューザ(別売)を用意し、コーナー部分 および、ズレ防止ピン位置の切除加工を施してから、灯具の溝に 合わせてはめ込んでください。



使用して切除してください。

スケールまたは付属のガイドプレートを使用して ディフューザの端面を45°にカットし、灯具の

ズレ防止ピンの位置に合わせて、ディフューザの

立ち上がりの部分をカッターおよびニッパ等を

※ストレートタイプ灯具との接続、施工方法については、組合せ灯具に付属の説明書にしたがって施工してください。

## 定格表

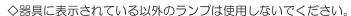
型番	LED色温度	灯具タイプ	定格電圧 周波数	消費電力	光源	専用電源	質量
777AT30001	3000K	コーナータイプ	AC100-200V 50/60Hz	20W	LED 14.5W (交換不可)	EUD-075S175DV 400mA	1.2 k g
777AT30101	4000K						

本品の規格および外観は改良のため予告なしに変更することがあります。あらかじめご了承ください。

## 照明器具ご使用についての安全上のご注意

## ▲ 警告

#### 火災のおそれがあります





- ◇器具を布・紙等でおおったりしないでください。
- ◇揮発物等の燃えやすいものに近づけないでください。 ◇器具と被照射面との距離に指定がある器具は 指定距離より近くで使用しないでください。
- ◇断熱材・防音材でおおわないでください。

#### やけどのおそれがあります

- ◇点灯中および消灯直後のランプおよびその周辺はさわらないでください。
- ◇可動部に指などをいれないでください。



### 感電・火災のおそれがあります

- ◇器具及び部品の改造をしないでください。
- ◇器具のすきまに、異物(金属類や燃えやすい物等)を差し込まないでください。
- ◇ぬれた手で器具にさわらないでください。



#### 感電・火災のおそれがあります

- ◇異常時(煙が出たり、変な臭いがする等)には、速やかに電源を切ってお買上げの販売店に ご相談ください。
- ◇ランプ交換および器具のお手入れの際には必ず電源を切ってください。